



# CAU/GO

Conselho de Arquitetura  
e Urbanismo de Goiás

## TUTORIAL DE PREENCHIMENTO DE RRT SIMPLES – REFORMA DE INTERIORES

https://testes.siccau.org.br/servicos/

Manual da Área de Serviços | Área do Profissional

Título(s): Arquiteto e Urbanista

Olá, USUARIO TESTE PARA USO DO AMBIENTE TESTE SICCAU  
Seja Bem Vindo ao SICCAU - TESTE

Página inicial | Sair do sistema

**Serviço Público Federal**  
**Conselho de Arquitetura e Urbanismo de Brasil**  
**CAU/BR**

CONTRATANTES | **RRT** | CERTIDÕES | PROTOCOLO | FERRAMENTAS

**Aviso**  
Preencher Registro de Responsabilidade Técnica  
Pesquisar RRT

Prezado(a) USUARIO TESTE PARA USO DO AMBIENTE TESTE SICCAU,

Em nossos registros consta(m) débito(s) de anuidade referente ao exercício de 2012. De acordo com o art. 52 da Lei nº 12.378, de 2010, "O atraso no pagamento de anuidade sujeita o responsável à **SUSPENSÃO DO EXERCÍCIO PROFISSIONAL** ou, no caso de pessoa jurídica, à proibição de prestar trabalhos na área de Arquitetura e do Urbanismo...".

Caso V. Sa. já tenha efetuado o pagamento, solicitamos que aguarde a compensação do mesmo para utilizar os serviços do CAU. Caso o pagamento não seja registrado em até três dias, envie cópia eletrônica para o CAU do seu estado.

Posto isso, NOTIFICAMOS V.Sa. que, **no prazo de 12 dia(s) contado da primeira notificação no dia 03/08/2012**, caso não seja regularizada a situação, o acesso ao SICCAU será bloqueado para as funcionalidades relacionadas com o exercício da profissão, especialmente para o Registro de Responsabilidade Técnica (RRT).

**Aviso**

Imprima já seu boleto de anuidade para o exercício atual

Imprimir Boleto de Anuidade 2012 (Parcela 1) Imprimir Boleto de Anuidade 2012 (Parcela 2) Imprimir Boleto de Anuidade 2012 (Parcela 3)

Caso deseje gerar um novo boleto de anuidade em Parcela Única, clique no botão abaixo.

Gerar novo Boleto da Anuidade 2012 em Parcela Única

**USUARIO TESTE PARA USO DO AMBIENTE TESTE SICCAU (128127-5)**

**Detalhes do profissional**

**Registro Nacional:** CAU - Versao Teste nº 128127-5  
**CPF:** 62546328530  
**Nome:** USUARIO TESTE PARA USO DO AMBIENTE TESTE SICCAU  
**E-Mail:**  
**Data de cadastro:** 17/05/2012  
**Sexo:** Feminino

Após acessar sua área do profissional, clique na aba de RRT e vá em “Preencher Registro de Responsabilidade Técnica”.



# CAU/GO

Conselho de Arquitetura  
e Urbanismo de Goiás

https://testes.siccau.org.br/servicos/

Manual da Área de Serviços | Área do Profissional

**Serviço Público Federal**  
**Conselho de Arquitetura e Urbanismo do Brasil**  
**CAU/BR**

Título(s):  
Arquiteto e Urbanista

Olá, USUARIO TESTE PARA USO DO AMBIENTE TESTE SICCAU  
Seja Bem Vindo ao SICCAU - TESTE

Página inicial | Sair do sistema

CONTRATANTES | RRT | CERTIDÕES | PROTOCOLO | FERRAMENTAS

**Cadastrar Registro de Responsabilidade Técnica ( RRT )**

**Modelo de Documento de Responsabilidade Técnica**

Selecione o Modelo:

- COD001 - CARGO-FUNÇÃO
- COD002 - SIMPLES**
- COD003 - RRT MÚLTIPLO MENSAL
- COD004 - RRT MÍNIMO
- COD010 - RRT DERIVADO

CAU - Versao Teste  
Conselho de Arq e Urb. (Sist. Teste)

Selecione o modelo COD002 – SIMPLES. Este modelo de RRT engloba todas as atribuições de Arquitetura e Urbanismo, como projetos, execuções, avaliações e outros, tanto de arquitetura como elétrica, hidrossanitário, estrutural, combate a incêndio, remembramento e desmembramento, comunicação visual, urbanismo, paisagismo, pavimentação, reformas, mobiliário, decoração e afins.



# CAU/GO

Conselho de Arquitetura  
e Urbanismo de Goiás

https://testes.siccau.org.br/servicos/

CONTRATANTES RRT CERTIDÕES PROTOCOLO FERRAMENTAS

### Cadastrar Registro de Responsabilidade Técnica ( RRT )

#### Modelo de Documento de Responsabilidade Técnica

Selecione o Modelo: COD002 - SIMPLES

#### RRT de Obra/Serviço

##### Informações

Quando envolver uma ou mais atividades em um único endereço de execução, considerando-se que a cada uma destas corresponderá um registro

##### Dados

###### Responsável Técnico

**Registro Nacional:** CAU - Versao Teste nº 128127-5  
**CPF:** 62546328530  
**Nome:** USUARIO TESTE PARA USO DO AMBIENTE TESTE SICCAU

Forma de Registro: INICIAL

Participação: INDIVIDUAL

Descrição:

- CO-AUTOR
- CO-RESPONSÁVEL
- EQUIPE
- INDIVIDUAL

INDIVIDUAL

☒ Declaro que estou cumprindo as regras de acessibilidade previstas nas normas técnicas da ABNT, na legislação específica e no decreto n. 5296/2004.

#### Atividades Contratadas

+ Adicionar Atividade

#### Contrato

+ Adicionar Contrato

#### Validação

Caso seja responsável técnico por alguma empresa, acima do item “Forma de Registro” irá aparecer “Empresa Contratada”. Lembramos que EMPRESA CONTRATADA é a qual o profissional presta serviço e faz parte do quadro técnico; EMPRESA CONTRATANTE é o cliente, que pode contratar tanto a EMPRESA CONTRATADA quanto o PROFISSIONAL AUTÔNOMO. Caso o cliente contrate a empresa, selecione a mesma no campo “Empresa Contratada”, caso o cliente contrate o profissional autônomo, deixe o campo em branco. No caso de não ser responsável por nenhuma empresa, este campo não irá existir, conforme a imagem acima. Após isto, selecione o tipo de participação, caso haja, ou deixe “Individual”, no caso de ser o único profissional a trabalhar neste serviço.



# CAU/GO

Conselho de Arquitetura  
e Urbanismo de Goiás

https://testes.siccau.org.br/servicos/


CONTRATANTES RRT CERTIDÕES PROTOCOLO FERRAMENTAS

### Cadastrar Registro de Responsabilidade Técnica ( RRT )

#### Modelo de Documento de Responsabilidade Técnica

Selecione o Modelo: COD002 - SIMPLES

#### RRT de Obra/Serviço

**Informações**

Quando envolver uma ou mais atividades em um único endereço de execução, considerando-se que a cada uma destas corresponderá um registro

**Dados**

**Responsável Técnico**

**Registro Nacional:** CAU - Versao Teste nº 128127-5  
**CPF:** 62546328530  
**Nome:** USUARIO TESTE PARA USO DO AMBIENTE TESTE SICCAU

Forma de Registro: INICIAL  
Participação: INDIVIDUAL  
Descrição: DESCRIÇÃO COMPLEMENTAR OPCIONAL DAS ATIVIDADES.

☒ Declaro que estou cumprindo as regras de acessibilidade previstas nas normas técnicas da ABNT, na legislação específica e no decreto n. 5296/2004.

**Atividades Contratadas**  
+ Adicionar Atividade

**Contrato**  
+ Adicionar Contrato

**Validação**

No campo “Descrição” coloque a descrição complementar que achar necessária para explicar melhor o RRT. Lembramos que este item é opcional. Caso o projeto/obra atenda as normas de acessibilidade, selecione o ícone onde declara que o projeto/obra atende aos itens de acessibilidade. Após isto clique no “+” Adicionar Atividade.




# CAU/GO


Conselho de Arquitetura  
e Urbanismo de Goiás

https://testes.siccao.org.br/servicos/

☒ Declaro que estou cumprindo as regras de acessibilidade previstas nas normas técnicas da ABNT, na legislação específica e no decreto n. 5296/2004.


**Atividades Contratadas**

 **Remover**


Atividade:   **Escolher Atividade**

Unidade de medida:


Quantidade:

 **Adicionar Atividade**


**Contrato**

 **Adicionar Contrato**

**Validação**



Por favor, repita os caracteres:

 **Cadastrar**

CAU - Versao Teste  
Conselho de Arq e Urb. (Sist. Teste)

Após clicar, irá abrir o campo onde o profissional poderá inserir todas as atividades necessárias. Lembramos que com as Resoluções nº 17 e 21, as atribuições dos arquitetos urbanistas foram divididas em 06 grupos distintos e, o RRT permite que sejam colocadas quantas atividades forem necessárias num mesmo RRT, desde que façam parte do mesmo grupo. Clique no ícone “+” Escolher Atividade, uma nova janela irá aparecer.



The screenshot displays the CAU/GO web application interface. A main window shows a form with sections for 'Atividades Contratadas', 'Contrato', and 'Validação'. A green arrow points to a checkbox labeled 'Declaro que estou cumprindo as regras'. A popup window titled 'Selecione uma opção' is open, showing a list of activities. The list includes: 1 - PROJETO, 2 - EXECUÇÃO, 3 - GESTÃO, 4 - MEIO AMBIENTE E PLANEJAMENTO REGIONAL E URBANO, 5 - ATIVIDADES ESPECIAIS EM ARQUITETURA E URBANISMO, and 6 - ENSINO E PESQUISA. The first three items are highlighted in blue. The popup window also has a 'Lista' button and links for 'Recolher Todos' and 'Expandir Todos'.

CAU - Versao Teste  
Conselho de Arq e Urb. (Sist. Teste)

Nesta nova janela o profissional seleciona qual grupo de atividades deseja preencher no RRT. Clique no “+” até que as atividades desejadas apareçam na cor azul, conforme a imagem abaixo:





https://servicos.caubr.org.br

Forma de Registro: INICIAL  
Participação: INDIVIDUAL  
Descrição: PROJETO DE DECORAÇÃO

☒ Declaro que estou cumprindo as regras de acessibilidade previstas nas normas técnicas

**Atividades Contratadas**

**Remover**

Atividade:   
Unidade de medida:   
Quantidade: 0,00

**Adicionar Atividade**

**Contrato**

**Adicionar Contrato**

**Validação**

**MLB88BE**

Por favor, repita os caracteres:

**Cadastrar**

**Selecione um CAU/UF**

**Lista de CAU/UF**

[Recolher Todos](#) | [Expandir Todos](#)

- 1 - PROJETO
  - 1.1 - ARQUITETURA DAS EDIFICAÇÕES
    - 1.1.10 - RELATÓRIOS TÉCNICOS URBANÍSTICOS
    - 1.1.11 - PATRIMÔNIO ARQUITETÔNICO, URBANÍSTICO E PAISAGÍSTICO
  - 1.2 - SISTEMAS CONSTRUTIVOS E ESTRUTURAIS
  - 1.3 - CONFORTO AMBIENTAL
  - 1.4 - ARQUITETURA DE INTERIORES
    - 1.4.1 - Projeto de arquitetura de interiores
    - 1.4.2 - Projeto de reforma de interiores
    - 1.4.3 - Projeto de mobiliário
  - 1.5 - INSTALAÇÕES E EQUIPAMENTOS REFERENTES À ARQUITETURA
  - 1.6 - ARQUITETURA PAISAGÍSTICA
  - 1.7 - RELATÓRIOS TÉCNICOS DE ARQUITETURA
  - 1.8 - URBANISMO E DESENHO URBANO
  - 1.9 - INSTALAÇÕES E EQUIPAMENTOS REFERENTES AO URBANISMO
- 2 - EXECUÇÃO
- 3 - GESTÃO
- 4 - MEIO AMBIENTE E PLANEJAMENTO REGIONAL E URBANO
- 5 - ATIVIDADES ESPECIAIS EM ARQUITETURA E URBANISMO
- 6 - ENSINO E PESQUISA

Selecione as atividades desejadas dentro do mesmo grupo de atividades. Neste caso, como exemplo, optamos pelo item “1.4.2 – Projeto de reforma de interiores”. Esse item pode ser utilizado quando for uma alteração/reforma da parte interna de um ambiente, um projeto de readequação do interior de um edifício ou ambiente. Para inserir o item, clique no nome em azul do mesmo.



# CAU/GO

Conselho de Arquitetura  
e Urbanismo de Goiás

Forma de Registro: INICIAL  
Participação: INDIVIDUAL  
Descrição: PROJETO DE DECORAÇÃO

☒ Declaro que estou cumprindo as regras de acessibilidade previstas nas normas técnicas

**Atividades Contratadas**

**Remover**

Atividade:   
Unidade de medida:   
Quantidade: 0,00

**Adicionar Atividade**

**Contrato**

**Adicionar Contrato**

**Validação**

Por favor, repita os caracteres:

**Cadastrar**

**2 - EXECUÇÃO**

- 2.1 - ARQUITETURA DAS EDIFICAÇÕES
- 2.2 - SISTEMAS CONSTRUTIVOS E ESTRUTURAIS
- 2.3 - CONFORTO AMBIENTAL
- 2.4 - ARQUITETURA DE INTERIORES
  - 2.4.1 - Execução de obra de interiores
  - 2.4.2 - Execução de reforma de interiores
  - 2.4.3 - Execução de mobiliário
- 2.5 - INSTALAÇÕES E EQUIPAMENTOS REFERENTES À ARQUITETURA
- 2.6 - ARQUITETURA PAISAGÍSTICA
- 2.7 - URBANISMO E DESENHO URBANO
- 2.8 - INSTALAÇÕES E EQUIPAMENTOS REFERENTES AO URBANISMO
- 2.9 - PATRIMÔNIO ARQUITETÔNICO, URBANÍSTICO E PAISAGÍSTICO

**3 - GESTÃO**

**4 - MEIO AMBIENTE E PLANEJAMENTO REGIONAL E URBANO**

**5 - ATIVIDADES ESPECIAIS EM ARQUITETURA E URBANISMO**

**6 - ENSINO E PESQUISA**

Neste mesmo exemplo, mostramos que o item “2.4.2 – Execução de reforma de interiores” não pode ser registrado neste mesmo RRT por fazer parte de um grupo distinto, no caso o grupo de EXECUÇÃO. Para registrar corretamente sua atividade, deve-se retirar 01 RRT para o projeto, e outro RRT para a execução.












Forma de Registro: INICIAL  
Participação: INDIVIDUAL  
Descrição: PROJETO DE REFORMA E DECORAÇÃO DE UM QUARTO, INCLUINDO NOVAS INSTALAÇÕES ELÉTRICAS.


☒ Declaro que estou cumprindo as regras de acessibilidade previstas nas normas técnicas da ABNT, na legislação específica e no decreto n. 5296/2004.

### Atividades Contratadas


	Atividade: 1.4.2 - PROJETO > ARQUITETURA DE INTERIORES > Projeto de reforma de interiores		Escolher Atividade
	Unidade de medida: m² - Metro Quadrado		
	Quantidade: 14,35		
	Atividade: 1.4.3 - PROJETO > ARQUITETURA DE INTERIORES > Projeto de mobiliário		Escolher Atividade
	Unidade de medida: un - Unidade		
	Quantidade: 5,00		
	Atividade: 1.5.7 - PROJETO > INSTALAÇÕES E EQUIPAMENTOS REFERENTES À ARQUITETURA > Projeto de inst		Escolher Atividade
	Unidade de medida: kvA - Quilovolt-ampère		
	Quantidade: 7,00		

 Adicionar Atividade

### Contrato

 Adicionar Contrato

### Validação



Lembramos que no campo “Descrição” em cima, pode-se explicar melhor a atividade que será efetuada. Clique no “+” Adicionar Atividade para inserir novas atividades, quantas forem necessária, lembrando que, devem sempre fazer parte do mesmo grupo, que neste caso, escolhemos “PROJETO”. Após selecionar todas as atividades desejadas, selecione a unidade de medida da mesma e a quantidade. Neste exemplo usamos “m²” para projeto de reforma de interiores, “un” para projeto de mobiliário e “kvA” para projeto elétrico. Após preencher todos os dados vá para a aba “Contrato” e clique no ícone “+” Adicionar Contrato.



# CAU/GO

Conselho de Arquitetura  
e Urbanismo de Goiás


← → ↻ 🏠 <https://testes.siccau.org.br/servicos> ☆

**Contrato**

➖ Remover

Contratante: ☐ Contratante Pessoa Física ☐ Contratante Pessoa Jurídica

**Interessado**

 Por favor, escolha um interessado.

Número do Contrato:

Celebrado em:

Início da Obra/Serviço:

Previsão de Término:

Valor do Contrato:

**Endereço da Obra/Serviço**

Pais:

CEP:

Tipo:

Logradouro:

Número:

Complemento:

Bairro:

Cidade:

UF:

Telefone:

Latitude:

Longitude:

**Validação**

*Handwritten signature*

Após isto, ficarão habilitados para preenchimento todos os campos do contrato. No primeiro item selecione o tipo de contratante (cliente), se pessoa física ou pessoa jurídica. Neste exemplo optamos pelo cliente pessoa física.



# CAU/GO

Conselho de Arquitetura  
e Urbanismo de Goiás

← → ↻ 🏠 <https://testes.siccau.org.br/servicos/> ☆

## Contrato

🗑️ Remover

Contratante: ☒ Contratante Pessoa Física ☐ Contratante Pessoa Jurídica

**Interessado**

CPF:

**+ Contratante não encontrado. Disponível para cadastro**

Número do Contrato:

Celebrado em:

Início da Obra/Serviço:

Previsão de Término:

Valor do Contrato:

### Endereço da Obra/Serviço

Pais:

CEP:

Tipo:

Logradouro:

Número:

Complemento:

Bairro:

Cidade:

UF:

Telefone:

Latitude:

Longitude:

## Validação

Caso não haja um cadastro prévio, no momento em que for digitado o número do cpf/cnpj irá aparecer o botão verde escuro “Contratante não encontrado. Disponível para cadastro”. Clique neste botão, uma nova janela de cadastro do cliente irá aparecer.



# CAU/GO

Conselho de Arquitetura  
e Urbanismo de Goiás

https://testes.siccau.org.br/servicos/

**Contrato**

Remover

Contratante: ☐ Contratante ☒ Interessado

CPF:

+ Contratar

Número do Contrato:

Celebrado em:

Início da Obra/Serviço:

Previsão de Término:

Valor do Contrato:  0,00

**Endereço do**

Localidade:

Complemento:

Longitude:  0

**Validação**

https://testes.siccau.org.br/servicos/app/view/forms/form.popup.cadastrar.contratantepf.php?value=007254751028&nomeCampo=contratante0

**Cadastrar Contratante Pessoa Física**

**Dados Pessoais**

CPF:  XXX.XXX.XXX-XX

Nome:  bruna

Tipo de Contratante:  Pessoa física

Sexo:  Masculino

Email:

**Endereço(s)**

CEP:  74000-000

Tipo Logradouro:  RUA

Logradouro:  804

Numero:  00

Complemento:  Endereço Teste CAU

Bairro:  SETOR LESTE VILA NOVA

Cidade:  GOIÂNIA

UF:  GO

Telefone:

+ Cadastrar

Nesta nova janela, preencha os campos de cadastro do cliente. Informamos que este é um cadastro pessoal do profissional e os dados a serem registrados são os do cliente, e não os da obra. No caso do endereço do cliente não possuir número, evite colocar S/N ou SN, procure sempre colocar números, no caso, o mais indicado é o "00" ou "000". Após o preenchimento da ficha, clique no botão verde escuro "Cadastrar".



# CAU/GO

Conselho de Arquitetura  
e Urbanismo de Goiás

← → ↻ 🏠 🔒 <https://testes.siccau.org.br/servicos/> ☆

**Remover**

Contratante: ☒ Contratante Pessoa Física ☐ Contratante Pessoa Jurídica

**Interessado**

CPF:

**Resultado:**

Nome: bruna  
CPF: XXX.XXX.XXX-XX  
Tipo: Pessoa física  
RODOVIA GO 60 KM 50,  
SETOR CENTRAL - NAZÁRIO/GO

[Ver todos os dados](#)

Número do Contrato:

Celebrado em:  📅

Início da Obra/Serviço:  📅

Previsão de Término:  📅

Valor do Contrato:

**Endereço da Obra/Serviço**

País:  ▼

CEP:

Tipo:  ▼

Logradouro:

Número:

Complemento:

Bairro:

Cidade:

UF:  ▼

Telefone:

Latitude:

Longitude:

Após o cadastro do contratante, uma guia em amarelo irá aparecer, contendo os dados básicos do contratante. Este cadastro é necessário uma única vez para cada cliente, ficando o mesmo registrado no banco de dados do profissional. Depois, preencha o restante do contrato. No item “Número do Contrato”, caso tenha feito um contrato jurídico com o cliente, o número do mesmo pode ser colocado aí; caso não, coloque “00” ou “001/2012”, conforme modelo, para um registro pessoal. Lembramos que o RRT Simples não aceita data retroativa, coloque a data de celebração do contrato (que pode ser a mesma da retirada do RRT), a data de início da atividades e a data de PREVISÃO de término da elaboração do projeto, no caso de projeto, ou término da obra, no caso de execução. Depois, coloque o valor cobrado pelo serviço e preencha o “Endereço da Obra/Serviço”. Lembrando que, como no caso do cadastro pessoal do cliente, caso não haja número, coloque “00” ou “000”. Após finalizar todo o preenchimento do Contrato, vão ao final da página, digite o código de validação e clique no botão verde escuro “Cadastrar”.





# CAU/GO

Conselho de Arquitetura  
e Urbanismo de Goiás

https://testes.siccau.org.br/servicos/

### Endereço da Obra/Serviço

País:

CEP:

Tipo:

Logradouro:

Número:

Complemento:

Bairro:

Cidade:


UF:

Telefone:

Latitude:

Longitude:

### Validação



Por favor, repita os caracteres:

**ERRO!**  
Código de verificação inválido. Atualize a imagem para um novo código.  
Aguarde, você será redirecionado

CAU - Versao Teste  
Conselho de Arq e Urb. (Sist. Teste)

Caso apareça a mensagem de “ERRO!”...



# CAU/GO

Conselho de Arquitetura  
e Urbanismo de Goiás

https://testes.siccau.org.br/servicos/

### Endereço da Obra/Serviço

País:

CEP:

Tipo:

Logradouro:

Número:

Complemento:

Bairro:

Cidade:


UF:

Telefone:

Latitude:

Longitude:

### Validação



Por favor, repita os caracteres:

CAU - Versao Teste  
Conselho de Arq e Urb. (Sist. Teste)

...A página do RRT será automaticamente carregada. Vá no ícone de “Atualizar Imagem” (botão em forma de círculo, cinza, com duas setas curvas), digite o novo código de validação e clique novamente em “Cadastrar”



# CAU/GO

Conselho de Arquitetura  
e Urbanismo de Goiás

https://testes.siccau.org.br/servicos/

### Endereço da Obra/Serviço

País:

CEP:

Tipo:

Logradouro:

Número:

Complemento:

Bairro:

Cidade:

UF:

Telefone:

Latitude:

Longitude:

### Sucesso!

O procedimento foi realizado.

### Validação

Por favor, repita os caracteres:

CAU - Versao Teste  
Conselho de Arq e Urb. (Sist. Teste)

Caso todos os dados estejam corretos e devidamente preenchidos, irá aparecer um comunicado em verde escrito “Sucesso! O procedimento foi realizado.” Não é necessário clicar em “Prosseguir”, o sistema fará isto automaticamente.



← → ↻ 🏠 <https://testes.siccau.org.br/servicos/> ☆

**RRT: 493743**

---

**Detalhes do Profissional**

CPF: 62546328530  
Nome: USUARIO TESTE PARA USO DO AMBIENTE TESTE SICCAU  
E-Mail:  
Data de cadastro: 17/05/2012


---


**Detalhes do RRT**

Número: 493743  
Profissional: USUARIO TESTE PARA USO DO AMBIENTE TESTE SICCAU  
Data de Cadastro: 21/08/2012  
Tipo: SIMPLES  
Empresa:  
Participação técnica: INDIVIDUAL  
Forma de registro: INICIAL  
Descrição: DESCRIÇÃO COMPLEMENTAR OPCIONAL DAS ATIVIDADES.

---

**Informações**

 Quando envolver uma ou mais atividades em um único endereço de execução, considerando-se que a cada uma destas corresponderá um registro



[Alterar](#) [Emitir Boleto](#) [Imprimir RRT](#) [Gravar em arquivo](#)

---

**Contratos (1)**

Número	Valor	Data início	Data fim
001/2012	5.000,00	21/08/2012	21/09/2012

Páginas: **1**

---

**Atividades (2)**

Atividade	Campo de Atuação
1.1.2 - Projeto arquitetônico	
1.5.7 - Projeto de instalações elétricas prediais de baixa tensão	

Páginas: **1**

Após o cadastro, irão aparecer várias abas. A primeira é a de detalhes do profissional, a segunda de detalhes o RRT. Nesta aba aparecerá o número do RRT e alguns dados da mesma. Aparecerão também 04 (quatro) botões, cada um com uma funcionalidade distinta. O botão laranja “Alterar” habilita o profissional a abrir novamente o RRT e corrigir algum dado preenchido em equívoco. O botão marrom, neste momento, habilita a impressão de verificação do RRT. Lembramos que esta primeira impressão é como um modelo rascunho, sem o número do RRT, não sendo válido para comprovação de registro, apenas para conferência de dados. O botão amarelo habilita salvar o RRT em arquivo. Por fim, e para dar continuidade no RRT, clique no botão verde escuro “Emitir Boleto”.



# CAU/GO

Conselho de Arquitetura  
e Urbanismo de Goiás

https://testes.siccau.org.br/servicos/

RRT: 493743

### Detalhes do Profissional

CPF: 62546328530  
Nome: USUARIO TESTE PARA USO DO AMBIENTE TESTE SICCAU  
E-Mail:  
Data de cadastro: 17/05/2012

### Detalhes do RRT

Número: 493743  
Profissional: USUARIO TESTE PARA USO DO AMBIENTE TESTE SICCAU  
Data de Cadastro: 21/08/2012  
Tipo: SIMPLES  
Empresa:  
Participação técnica: INDIVIDUAL  
Forma de registro: INICIAL  
Descrição: DESCRIÇÃO COMPLEMENTAR OPCIONAL DAS ATIVIDADES.

### Informações

Quando envolver uma ou mais atividades em um único endereço de execução, considerando-se que a cada uma destas corresponderá um registro

[Alterar](#) [Emitir Boleto](#) [Imprimir RRT](#) [Gravar em arquivo](#)

### Emissão de Boleto

#### Escolha o Sacado

Profissional: ☐ USUARIO TESTE PARA USO DO AMBIENTE TESTE SICCAU  
Contratante: ☒ bruna

[Adicionar](#) [Cancelar](#)

### Contratos (1)

Número	Valor	Data início	Data fim
001/2012	5.000,00	21/08/2012	21/09/2012

Páginas: 1

Após clicar para emissão do boleto, o sistema irá solicitar quem será o sacado, ou seja, no nome de quem sairá o boleto para pagamento do RRT. Lembramos que “Emissão do Boleto” é diferente de “Impressão do Boleto”. Selecione o sacado e clique em “Adicionar”.





# CAU/GO

Conselho de Arquitetura  
e Urbanismo de Goiás

https://testes.sicau.org.br/servicos/ RRT: 493743

### Detalhes do Profissional

CPF: 62546328530  
Nome: USUARIO TESTE PARA USO DO AMBIENTE TESTE SICCAU  
E-Mail:  
Data de cadastro: 17/05/2012

### Detalhes do RRT

Número: 493743  
Profissional: USUARIO TESTE PARA USO DO AMBIENTE TESTE SICCAU  
Data de Cadastro: 21/08/2012  
Tipo: SIMPLES  
Empresa:  
Participação técnica: INDIVIDUAL  
Forma de registro: INICIAL  
Descrição: DESCRIÇÃO COMPLEMENTAR OPCIONAL DAS ATIVIDADES.

### Informações

Quando envolver uma ou mais atividades em um único endereço de execução, ponderará um registro

**Sucesso!**  
O procedimento foi realizado.  
[Prosseguir]

[Alterar] [Emitir Boleto] [Imprimir RRT] [Gravar em arquivo]

### Emissão de Boleto

#### Escolha o Sacado

Profissional: ☐ USUARIO TESTE PARA USO DO AMBIENTE TESTE SICCAU  
Contratante: ☒ bruna

[Adicionar] [Cancelar]

### Contratos (1)

Número	Valor	Data início	Data fim
001/2012	5.000,00	21/08/2012	21/09/2012

Páginas: 1

Irá aparecer o comunicado “Sucesso! O procedimento foi realizado” e uma nova tela será carregada.



← → ↻ 🏠 <https://testes.siccau.org.br/servicos/> ☆

**RRT: 493743**

---

**Detalhes do Profissional**


CPF: 62546328530  
Nome: USUARIO TESTE PARA USO DO AMBIENTE TESTE SICCAU  
E-Mail:  
Data de cadastro: 17/05/2012

---

**Detalhes do RRT**

Número: 493743  
Profissional: USUARIO TESTE PARA USO DO AMBIENTE TESTE SICCAU  
Data de Cadastro: 21/08/2012  
Tipo: SIMPLES  
Empresa:  
Participação técnica: INDIVIDUAL  
Forma de registro: INICIAL  
Descrição: DESCRIÇÃO COMPLEMENTAR OPCIONAL DAS ATIVIDADES.

---

 **Informações**  
Quando envolver uma ou mais atividades em um único endereço de execução, considerando-se que a cada uma destas corresponderá um registro

---

[Detalhes do Boleto](#) [Imprimir Boleto](#) [Imprimir RRT](#) [Gravar em arquivo](#)

---

**Contratos (1)**

Número	Valor	Data início	Data fim
001/2012	5.000,00	21/08/2012	21/09/2012

Páginas: **1**

---

**Atividades (2)**

Atividade	Campo de Atuação
1.1.2 - Projeto arquitetônico	
1.5.7 - Projeto de instalações elétricas prediais de baixa tensão	

Páginas: **1**

Nesta nova tela, clique nos botões de “Imprimir Boleto” e “Imprimir RRT”. Este é o modelo final de impressão, tanto do boleto para pagamento quanto do RRT preenchido. As telas que irão aparecer são as seguintes:



# CAU/GO

Conselho de Arquitetura  
e Urbanismo de Goiás

**Detalhes do Profissional**

CPF: 62546328530  
Nome: USUARIO TESTE PARA USO  
E-Mail:  
Data de cadastro: 17/05/2012

**Detalhes do RRT**

Número: 493743  
Profissional: USUARIO TESTE PARA USO  
Data de Cadastro: 21/08/2012  
Tipo: SIMPLES  
Empresa:  
Participação técnica: INDIVIDUAL  
Forma de registro: INICIAL  
Descrição: DESCRIÇÃO COMPLEMENTAR

**Informações**

Quando envolver uma ou mais atividades

**Detalhes do Boleto**

Imprimir Boleto

**Contratos (1)**

Número	Valor	Data
001/2012	5.000,00	21/08/2012

Páginas: 1

**Atividades (2)**

Atividade	Categoria
1.1.2 - Projeto arquitetônico	
1.5.7 - Projeto de instalações elétricas prediais de baixa tensão	

Páginas: 1

**Conselho de Arquitetura e Urbanismo**  
Lei nº 12.378, de 31 de dezembro de 2010

**RECIBO DO SACADO**  
**RRT-CAU-PR - Nº 493743**  
1.1.2 - PROJETO > ARQUITETURA DAS EDIFICAÇÕES > Projeto arquitetônico - 250,00m²  
1.5.7 - PROJETO > INSTALAÇÕES E EQUIPAMENTOS REFERENTES À ARQUITETURA > Projeto de instalações elétricas prediais de baixa tensão - 27,00kVA

**CEDENTE : CONSELHO REGIONAL - PR**  

Nome do Cliente	Data de Vencimento	Valor Cobrado
bruna	20/09/2012	63,32
Agência / Código do Cedente	Nosso Número	Autenticação Mecânica
4200-5 / 7014-9	23507410000762239-8	

**Banco** 001 - 9 00190.00009 02350.741001 00762.239184 4 54620000006332

Local de Pagamento		Vencimento	
Pagável em qualquer Banco até o vencimento		20/09/2012	
Cedente		Agência / Código do Cedente	
CONSELHO REGIONAL - PR		4200-5 / 7014-9	
Data Documento	Nº do Documento	Espécie Doc.	Aceite
21/08/2012	762239	DM	N
Data Processamento	Nosso Número		
21/08/2012	23507410000762239-8		
Uso do Banco	Carteira	Espécie Moeda	Quantidade Moeda
	18	R\$	X
Instruções		(-) Desconto / Abatimento	
RRT-CAU-PR - Nº 493743 REFERENTE A 2 (DUAS) ATIVIDADE(S)		(-) Outras Deduções	

Boleto: No início aparecerão o número do RRT bem como as atividades registradas. No final, os dados do sacado e novamente as atividades cadastradas. Faça o pagamento do boleto e anexe uma cópia do comprovante junto ao RRT que irá ficar na obra. Esta medida é uma orientação para que, no caso de uma fiscalização, o fiscal tenha condições de verificar que o RRT foi retirado e o boleto foi pago.




# CAU/GO


Conselho de Arquitetura  
e Urbanismo de Goiás

https://testes.siccau.org.br/servicos/app/view/report/rpt.art.COD002.php?id=493674 - Google Chrome

https://testes.siccau.org.br/servicos/app/view/report/rpt.art.COD002.php?id=493674

Página 1/1

**Conselho de Arq e Urb. (Sist. Teste)**  
Registro de Responsabilidade Técnica - RRT

**RRT SIMPLES**  
**Nº 0000000493743**  
  
2 0 1 2 0 0 0 0 4 9 3 7 4 3

INICIAL  
INDIVIDUAL

**1. Responsável Técnico**  
Registro Nacional: 128127-5 USUARIO TESTE PARA USO DO AMBIENTE TESTE SICCAU  
Título do Profissional: Arquiteto e Urbanista

**2. Dados do Contrato**  
CPF: XXX.XXX.XXX-XX Contratante: bruna  
Contrato: 001/2012 Celebrado em 08/08/2012  
Valor: R\$ 5.000,00 Tipo do Contratante: Pessoa física Ação Institucional:  
Data de Início: 21/08/2012 Previsão de término: 21/09/2012  
Observação:  
Declaração: Declaro que estou cumprindo as regras de acessibilidade previstas nas normas técnicas da ABNT, na legislação específica e no decreto n. 5296/2004.

**3. Dados da Obra/Serviço**  
AVENIDA 136  
Nº: 797 Complemento: Sala 1010-B, Ed. New York Square  
Bairro: SETOR SUL  
UF: GO CEP: 74093250 Cidade: GOIÂNIA  
Coordenadas Geográficas: 0 0

**4. Atividade Técnica**  
Atividade: 1.1.2 - Projeto arquitetônico  
Quantidade: 250,00 Unidade: m²  
Atividade: 1.5.7 - Projeto de instalações elétricas prediais de baixa tensão  
Quantidade: 27,00 Unidade: kVA  
Após a conclusão das atividades técnicas o profissional deverá proceder a baixa deste RRT

**5. Descrição**

**Detalhes do Profissional**  
CPF: 6254632  
Nome: USUARIO  
E-Mail:  
Data de cadastro: 17/05/20

**Detalhes do RRT**  
Número: 493743  
Profissional: USUARIO  
Data de Cadastro: 21/08/20  
Tipo: SIMPLES  
Empresa:  
Participação técnica: INDIVIDUAL  
Forma de registro: INICIAL  
Descrição: DESCRIC

**Informações**  
Quando envolver uma

**Detalhes do Boleto** **Imprimir Boleto**

**Contratos (1)**

Número	Valor
001/2012	5.000,00

Páginas: 1

**Atividades (2)**

Atividade
1.1.2 - Projeto arquitetônico
1.5.7 - Projeto de instalações elétricas prediais de baixa tensão

Páginas: 1

RRT: O número do RRT bem como a forma de registro do mesmo irá aparecer no canto superior direito.



# CAU/GO

Conselho de Arquitetura  
e Urbanismo de Goiás

https://testes.siccau.org.br/servicos/app/view/report/rpt.art.COD002.php?id=493674 - Google Chrome

https://testes.siccau.org.br/servicos/app/view/report/rpt.art.COD002.php?id=493674

**Detalhes do Profissional**  
CPF: 6254632  
Nome: USUARIO  
E-Mail:  
Data de cadastro: 17/05/20

**Detalhes do RRT**  
Número: 493743  
Profissional: USUARIO  
Data de Cadastro: 21/08/20  
Tipo: SIMPLES  
Empresa:  
Participação técnica: INDIVIDUAL  
Forma de registro: INICIAL  
Descrição: DESCRIC

**Informações**  
Quando envolver uma

**Detalhes do Boleto** **Imprimir Boleto**

**Contratos (1)**

Número	Valor
001/2012	5.000,00

Páginas: 1

**Atividades (2)**

Atividade
1.1.2 - Projeto arquitetônico
1.5.7 - Projeto de instalações elétricas prediais de baixa tensão

Páginas: 1

**4. Atividade Técnica**  
Atividade: 1.1.2 - Projeto arquitetônico  
Quantidade: 250,00 Unidade: m²  
Atividade: 1.5.7 - Projeto de instalações elétricas prediais de baixa tensão  
Quantidade: 27,00 Unidade: kVA  
Após a conclusão das atividades técnicas o profissional deverá proceder a baixa deste RRT

**5. Descrição**  
DESCRIÇÃO COMPLEMENTAR OPCIONAL DAS ATIVIDADES.

**6. Valor**

**7. Assinaturas**  
Declaro serem verdadeiras as informações acima  
USUARIO TESTE PARA USO DO AMBIENTE TESTE SICCAU - CPF: 625.463.285-30  
Local de data

**8. Informações**  
\* O comprovante de pagamento deverá ser apensado documento RRT para comprovação de quitação  
\* O comprovante de pagamento deverá ser apensado ao RRT para comprovação de quitação

A autenticidade desta RRT pode ser verificada em: <https://versao-testes.siccau.org.br/versao-testes>, com a chave: C1023A  
Impresso em: 21/08/2012 às 17:55:36 por: USUARIO TESTE PARA USO DO AMBIENTE TESTE SICCAU, ip: 177.17.197.65

A “chave de impressão”, item necessário para verificar a autenticidade do RRT, irá aparecer no cando direito inferior.





# CAU/GO

Conselho de Arquitetura  
e Urbanismo de Goiás

https://testes.siccao.org.br/servicos/

RUA ESTANISLAU KELLNER, 200, 000, JARDIM SOCIAL, Curitiba, PR, 04775176

Principal

- Anuidades Pagas
- RRTs elaborados
- RRTs elaborados pendentes
- RRTs registrados
- RRTs aptos à baixa de responsabilidade técnica
- RRTs com baixa de responsabilidade técnica
- Protocolos
- Contratantes Pessoa Física
- Contratantes Pessoa Jurídica
- Eventos
- Notificações/Autos ativos
- Certidões emitidas
- Certidões em análise
- Certidões vencidas
- Responsabilidade técnica
- Sociedade em empresas
- Guias Pagas
- Guias Emitidas
- Guias Canceladas
- Débitos
- Títulos

RRTs registrados (0)

Número	Valor	Data de Cadastro	Data de Pagamento	Contratante
--------	-------	------------------	-------------------	-------------

CAU - Versão Teste  
Conselho de Arq e Urb. (Sist. Teste)

Após as impressões, o profissional poderá acessar novamente seu ambiente profissional e verificar o status do RRT nas guias no fim da página. Para efeito de informação as guias se dispõem da seguinte maneira:

“RRT's Elaborados” - são os RRT's que foram preenchidos mas não tiveram boletos emitidos.

“RRT's Elaborados Pendentes” - são os RRT's que foram preenchidos e tiveram os boletos emitidos, mas ainda não foram pagos.

“RRT's Registrados” - são os RRT que já foram pagos, mas não venceram a data de “previsão de término”.

“RRT's Aptos a baixa de responsabilidade técnica” - são os RRT que já foram pagos e já venceram a data de previsão.

“RRT's com baixa de responsabilidade técnica” - são os RRT's que tiveram sua solicitação de baixa validada no sistema.

Para maiores dúvidas, entre em contato com o CAU/GO pelo telefone 0xx62 3095.4655 ou pelo e-mail [atendimento@caugo.org.br](mailto:atendimento@caugo.org.br).